

Настройка автопереключения мультиэкранов

Необходимо определить набор мультиэкранов, порядок их переключения и временной интервал.

☰ Содержание:

- [Общие сведения](#)
- [Порядок настройки](#)

Общие сведения



АРМ НЕЙРОСС Видео предоставляет возможность настроить функцию автоматического переключения мультиэкранов через заданный промежуток времени. Предварительно необходимо задать параметры самих мультиэкранов [[Мультиэкраны](#)] и права пользователей на доступ к медиаисточникам и мультиэкранам [[Управление пользователями](#)].

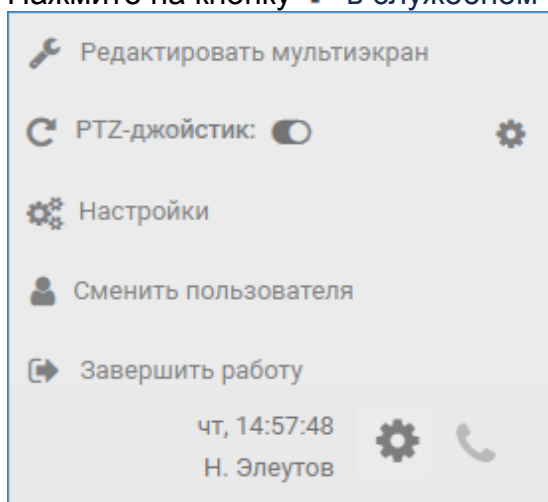
Оператор АРМ НЕЙРОСС Видео при просмотре «живого» видео может:

- самостоятельно выбрать мультиэкран из раскрывающегося списка (с учётом прав пользователя);
- переключится на следующий по списку мультиэкран с помощью кнопки переключения; мультиэкраны в раскрывающемся списке отображаются согласно их порядку в разделе [Мультиэкраны](#) (с учётом прав пользователя);
- включить/выключить автоматическое переключение мультиэкранов.




Набор, порядок и временной интервал автопереключения настраивается на каждом рабочем месте в отдельности.

Порядок настройки

1. Запустите АРМ НЕЙРОСС Видео. Авторизуйтесь с учётной записью пользователя с правами администрирования: требуется право общего конфигурирования, — либо авторизуйтесь под учётной записью root. Подробнее о настройке учётных записей см. в разделе [Управление пользователями](#).
2. Нажмите на кнопку  в служебном блоке, выберите раздел  **Настройки**.




3. В отобразившемся окне **Параметры АРМ**:

- a. В поле **Период автоматического переключения** задайте временной промежуток в секундах, по истечении которого должно производиться переключение на следующий мультиэкран.
- b. В блоке **Мультиэкраны для переключения** оставьте положение выключателя **Все** в положении  **Включено**, если требуется участие в автопереключении всех мультиэкранов, доступных оператору и их порядок соответствует требуемому, либо установите переключатель в положение  **Выключено** и щелчком по кнопке  справа от имени мультиэкрана удалите те из них, которые не должны быть в списке на автопереключение.


Параметры АРМ
Закреть

Параметры лицензии

Использовать аппаратный PTZ-джойстик: 

Переключение мультиэкранов

Период автоматического переключения, с:

Мультиэкраны для переключения: Все: 

Зона транспортной безопасности x

Зона регистрации x

Подъездная дорога x

Подъездная дорога ✓

Парковка


Зона транспортной безопасности ✓

Администрация


Зона регистрации ✓

Продолжить

ПОДСКАЗКА

Если порядок мультиэкранов требуется изменить, последовательно удалите каждый мультиэкран из списка, нажмите левой клавишей мыши в поле выбора и из отобразившегося списка выберите мультиэкраны в требуемом порядке (выбранные мультиэкраны в списке отмечены знаком ).

- c. Нажмите на кнопку **Продолжить**.

 В процессе переключения учитываются права оператора на доступ к мультиэкранам: если прав нет, мультиэкран пропускается.