

Подтверждение доступа

Приложение АРМ НЕЙРОСС Фотоидентификация реализует функции фотоидентификации и подтверждения доступа с автоматическим предоставлением всей информации о событии доступа и владельце карты, а также видеоданные с «привязанной» камеры.

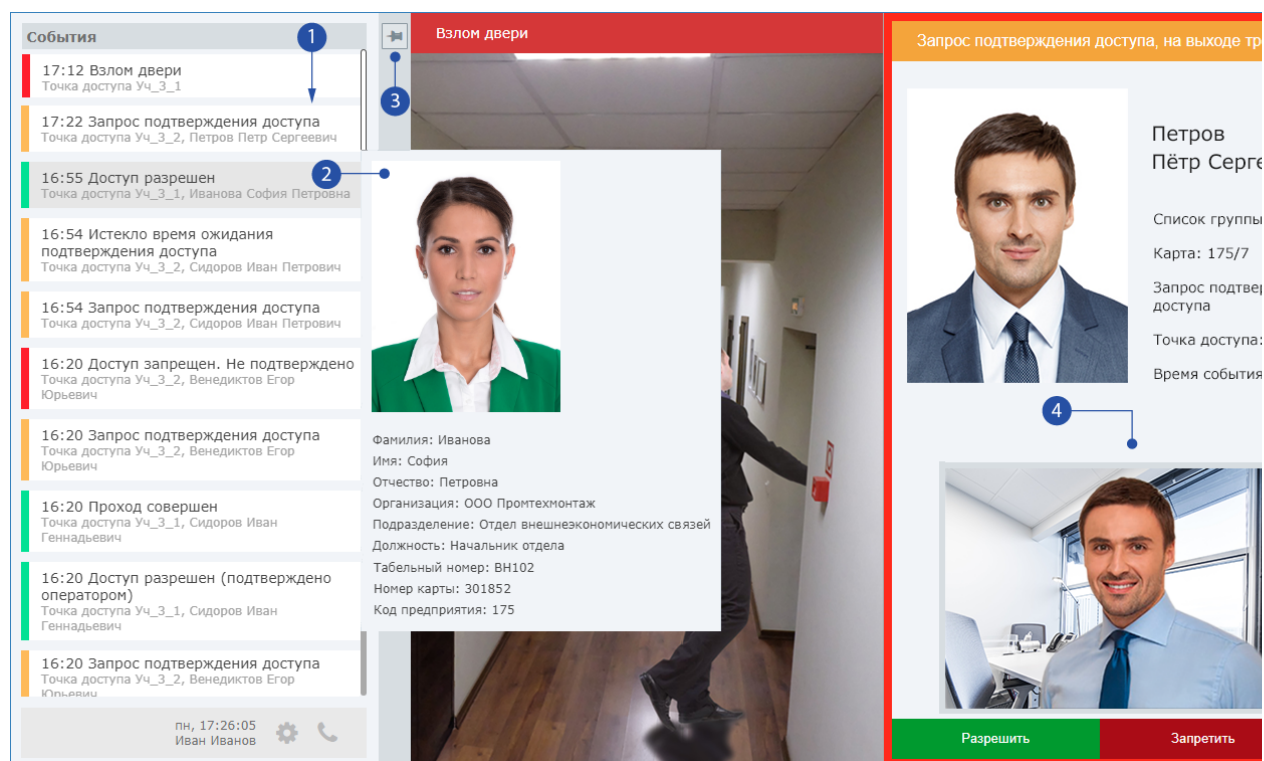
☰ Содержание:

- Окно приложения
- Подтверждение доступа
- Отчёт по действиям оператора


Общие сведения

Оператору предоставляется лента событий. События в ленте отсортированы по времени возникновения в обратном порядке. При предъявлении идентификатора, в соответствующей ячейке окна фотоидентификации отображаются данные владельца пропуска и видеоданные с «привязанной» камеры. Если для данного события требуется подтверждение доступа, также предоставляются кнопки подтверждения или запрета доступа. Если событие не связано с предъявлением идентификатора (например, выход по кнопке выхода или взлом двери), предоставляются видеоданные. Все события точек доступа и решения оператора фиксируются в ленте событий.

Окно приложения



1. Лента событий;
2. Выделенное событие ленты: справа отображается карточка события;

 В целях защиты персональных данных с версии 20.11 Платформы НЕЙРОСС сведения о номере документа в карточке события больше не отображаются.


3. **Слайдер** скрытия ленты событий с фиксатором;
4. **Окно подтверждения доступа:** информация по владельцу пропуска, кнопки разрешения/запрета доступа, окно «живого» видео.

Подтверждение доступа

По факту получения извещения о событии, требующем реакции оператора (например, подтверждения доступа) следует:

1. Ознакомится с предоставленными данными: данными владельца, дополнительными материалами и видеоданными.



Для просмотра «живого» видео нажмите на кнопку , отобразится окно видеонаблюдения. Для просмотра дополнительных материалов, щелкните по ссылкам №1, №2 и т.д., в зависимости от количества материалов. В качестве дополнительных материалов может выступать, например, список группы.

2. Выполните требуемые мероприятия согласно правилам режима.
3. Нажмите на кнопку **Разрешить** для разрешения доступа или **Запретить** для запрета доступа.

Отчёт по действиям оператора

С помощью приложения [АРМ НЕЙРОСС Отчёты](#) может быть сформирован отчёт по действиям оператора за смену.